



Swiss Ski School
Website www.swiss-ski-school.ch

Neugestaltung der Swiss Ski School

Start der neuen Website am 1^{er} Mai 2021

HAUPTZIELE DES PFLICHENHEFT :

UX/UI

- Das Design aktueller machen
- Den Nutzern die Navigation erleichtern
- 2 Online-Versionen Winter und Sommer
- Suchmaschine nach Schulen -> Schulverzeichnis
- Die Präsenz der Schulen erhöhen -> Detaillierte Schulseiten
- Suchmaschine nach Aktivitäten (Sommer und Winter)
- Die Präsenz von Aktivitäten erhöhen-> Seiten Aktivitäten

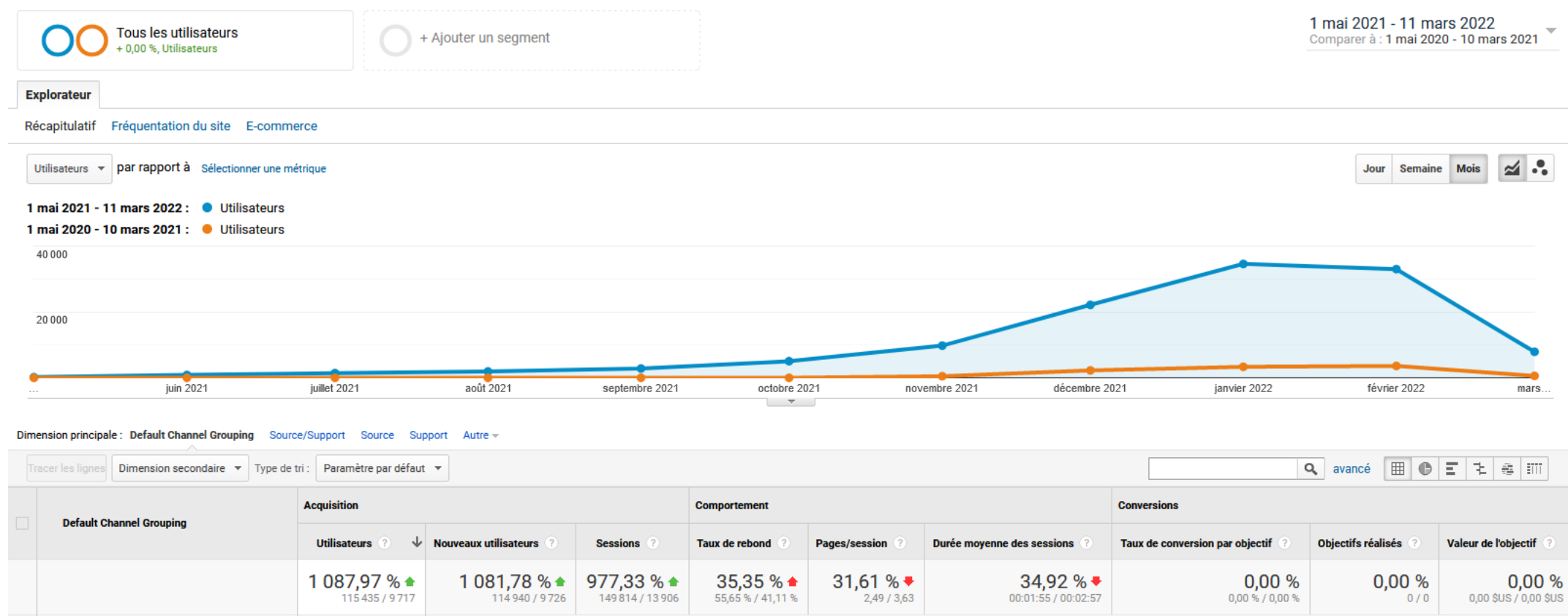
SEO

- Verbesserung der natürlichen Suchmaschinenoptimierung der Website auf nationaler und internationaler Ebene
- Verbesserung der Verbindungen zu den Schulen



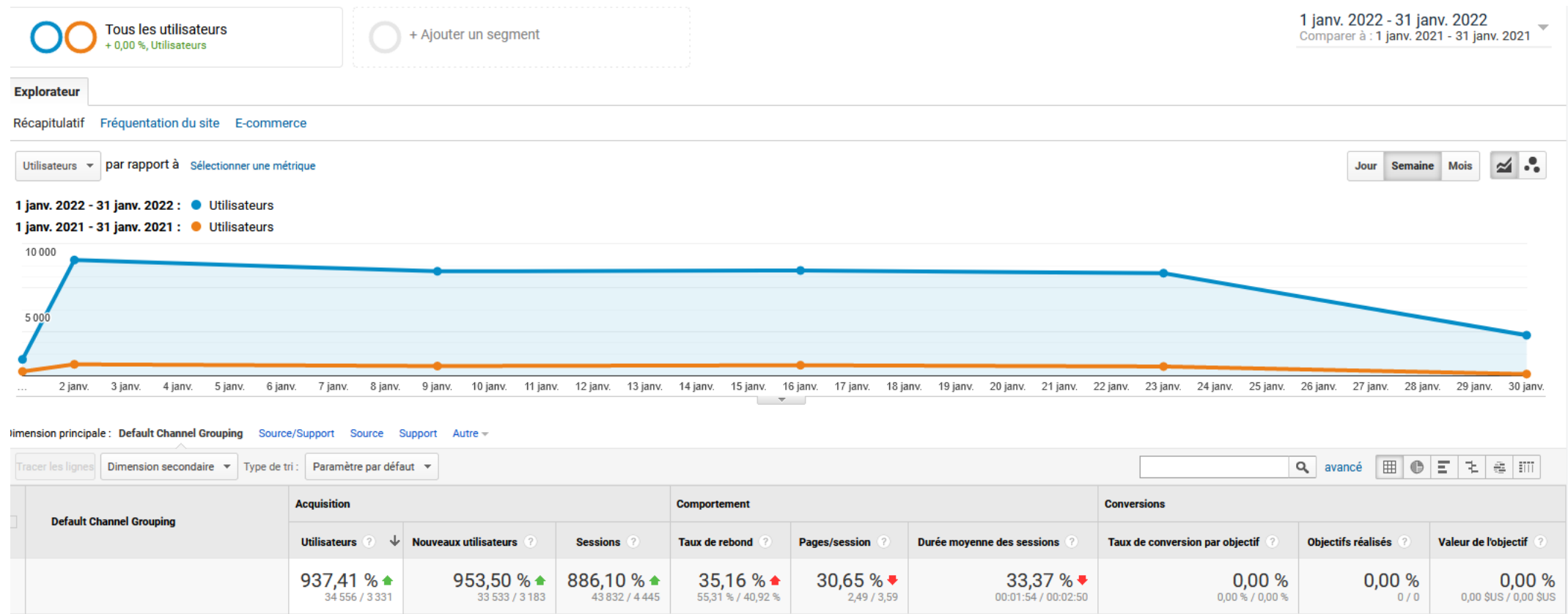
Ein modernes Werkzeug, um die Dienstleistungen / Produkte und die SSS-Philosophie zu zentralisieren und hervorzuheben: Swiss Snow League, My Academy ...

Einige Zahlen



- 1. Mai 2020 bis 10. März 2021 - > 9 717 Nutzer/innen
- 1. Mai 2021 bis 10. März 2022 -> 115 435 Nutzer/innen
- + 1.000 % Verkehr in einem Jahr

Einige Zahlen



- 1. bis 31. Januar 2021 -> 3 331 Nutzer/innen
- 1. bis 31. Januar 2022 -> 34 556 Nutzer/innen
- + 1.000 % Verkehr in einem Jahr

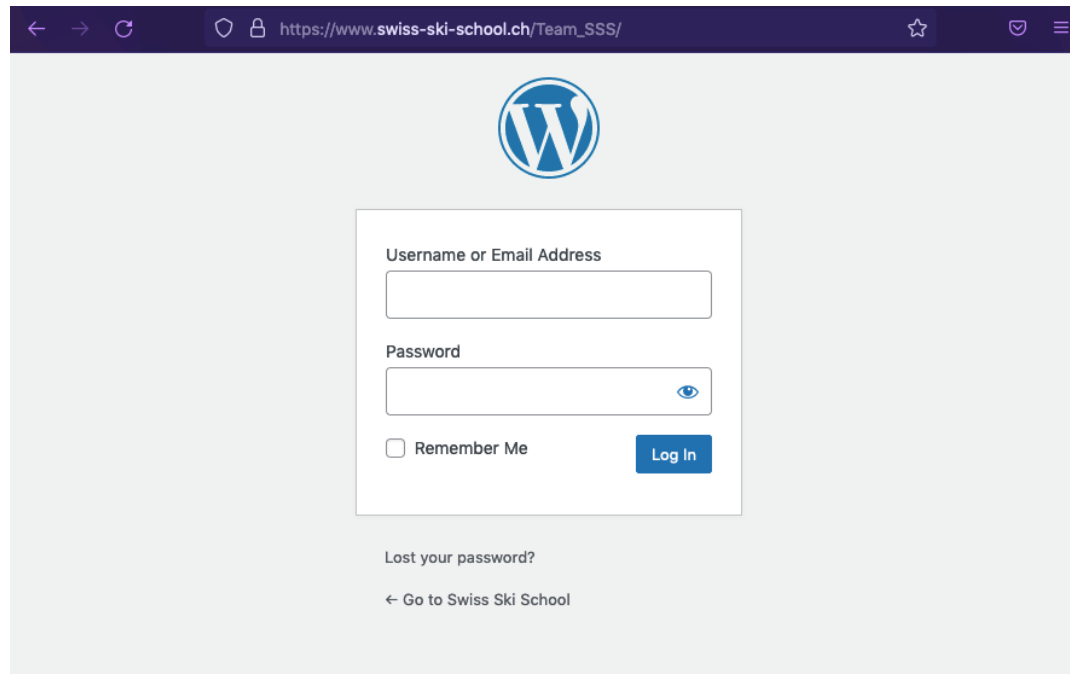
Einige Zahlen

1. Organic Search									
1 mai 2021 - 11 mars 2022	89 301 (76,25 %)	87 975 (76,54 %)	116 398 (77,70 %)	55,15 %	2,49	00:01:58	0,00 %	0 (0,00 %)	0,00 \$US (0,00 %)
1 mai 2020 - 10 mars 2021	6 944 (67,70 %)	6 554 (67,39 %)	9 786 (70,37 %)	42,35 %	3,56	00:02:53	0,00 %	0 (0,00 %)	0,00 \$US (0,00 %)
Modification (en %)	1 186,02 %	1 242,31 %	1 089,43 %	30,23 %	-29,96 %	-31,68 %	0,00 %	0,00 %	0,00 %
2. Direct									
1 mai 2021 - 11 mars 2022	18 933 (16,17 %)	18 931 (16,47 %)	22 816 (15,23 %)	61,06 %	2,41	00:01:42	0,00 %	0 (0,00 %)	0,00 \$US (0,00 %)
1 mai 2020 - 10 mars 2021	2 195 (21,40 %)	2 196 (22,58 %)	2 691 (19,35 %)	35,93 %	4,07	00:03:12	0,00 %	0 (0,00 %)	0,00 \$US (0,00 %)
Modification (en %)	762,55 %	762,07 %	747,86 %	69,91 %	-40,86 %	-47,04 %	0,00 %	0,00 %	0,00 %
3. Referral									
1 mai 2021 - 11 mars 2022	7 646 (6,53 %)	6 814 (5,93 %)	9 301 (6,21 %)	46,53 %	2,70	00:02:01	0,00 %	0 (0,00 %)	0,00 \$US (0,00 %)
1 mai 2020 - 10 mars 2021	987 (9,62 %)	854 (8,78 %)	1 268 (9,12 %)	41,40 %	3,41	00:03:03	0,00 %	0 (0,00 %)	0,00 \$US (0,00 %)
Modification (en %)	674,67 %	697,89 %	633,52 %	12,39 %	-20,68 %	-33,92 %	0,00 %	0,00 %	0,00 %
4. Social									
1 mai 2021 - 11 mars 2022	1 127 (0,96 %)	1 110 (0,97 %)	1 174 (0,78 %)	74,19 %	1,74	00:00:31	0,00 %	0 (0,00 %)	0,00 \$US (0,00 %)
1 mai 2020 - 10 mars 2021	94 (0,92 %)	86 (0,88 %)	118 (0,85 %)	51,69 %	2,79	00:02:11	0,00 %	0 (0,00 %)	0,00 \$US (0,00 %)
Modification (en %)	1 098,94 %	1 190,70 %	894,92 %	43,52 %	-37,65 %	-76,51 %	0,00 %	0,00 %	0,00 %
5. Email									
1 mai 2021 - 11 mars 2022	113 (0,10 %)	110 (0,10 %)	125 (0,08 %)	36,80 %	2,71	00:01:43	0,00 %	0 (0,00 %)	0,00 \$US (0,00 %)
1 mai 2020 - 10 mars 2021	37 (0,36 %)	36 (0,37 %)	43 (0,31 %)	46,51 %	3,09	00:01:16	0,00 %	0 (0,00 %)	0,00 \$US (0,00 %)
Modification (en %)	205,41 %	205,56 %	190,70 %	-20,88 %	-12,32 %	35,71 %	0,00 %	0,00 %	0,00 %

1. Anmeldung bei der Verwaltung

Um sich über einen Internetbrowser (z. B. Chrome, Firefox oder Safari) in die Verwaltung Ihrer Website einzuloggen, geben Sie Folgendes ein: /Team_SSS/ nach dem Domainnamen :

https://www.swiss-ski-school.ch/Team_SSS/

The image shows a web browser window with the address bar displaying 'https://www.swiss-ski-school.ch/Team_SSS/'. The page features the WordPress logo at the top center. Below the logo is a login form with two input fields: 'Username or Email Address' and 'Password'. The 'Password' field has a toggle icon (an eye) to its right. Below the 'Password' field is a checkbox labeled 'Remember Me' and a blue 'Log In' button. At the bottom of the form, there is a link 'Lost your password?' and a link '← Go to Swiss Ski School'.

Folgende 2 Felder müssen ausgefüllt werden, um sich einzuloggen:

- Deine E-Mail-Adresse
- Ihr Passwort

Diese Angaben wurden Ihnen vorab von Swiss Snowsports übermittelt. Sie können Ihr Passwort ohne weiteres in einem zweiten Schritt ändern (siehe Kapitel 3 "Profil verwalten").

Klicken Sie auf die Schaltfläche "Log In", um sich anzumelden.

Hinweis: Um sich anzumelden, müssen Sie die Cookies akzeptieren. Ohne ist es möglich, dass Ihre Anmeldeversuche fehlschlagen.

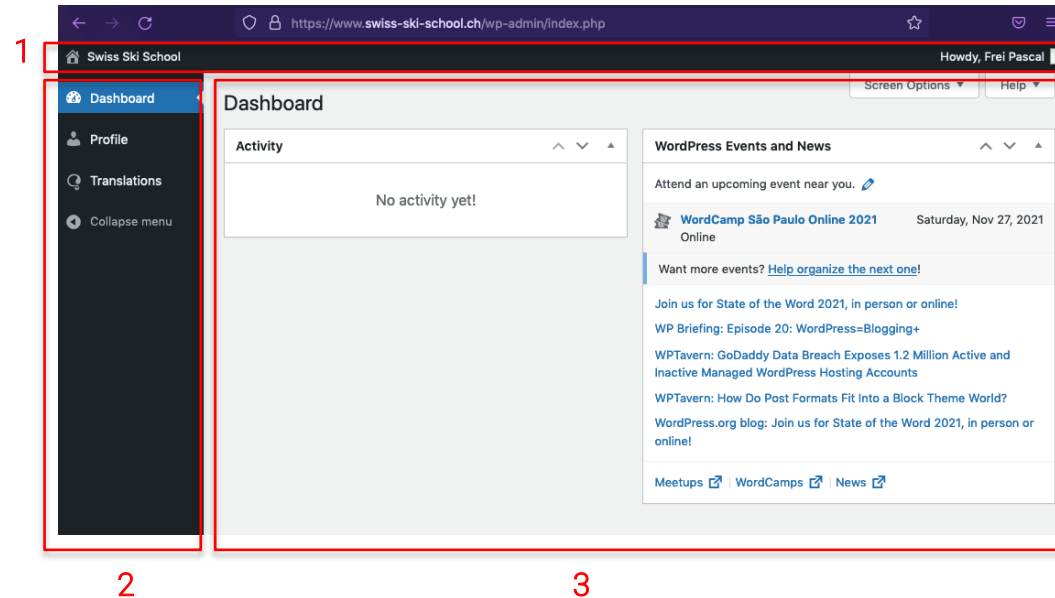
Aus Sicherheitsgründen wird eine IP-Adresse nach drei erfolglosen Anmeldeversuchen in Folge für 60 Minuten gesperrt. Sollte Ihnen dies passieren, wenden Sie sich bitte an marketing@snowsports.ch, um Ihre IP manuell zu entsperren.

Wenn Sie *Ihr Passwort* vergessen haben, können Sie die Funktion "Lost your password?" nutzen und sich helfen lassen. Mithilfe Ihrer E-Mail-Adresse können Sie dann Ihr Passwort zurücksetzen.

2. Administrationsschnittstelle

Sobald Sie sich eingeloggt haben, gelangen Sie ins Back-End (Verwaltungs-Oberfläche im Hintergrund der Website), auf der Sie hauptsächlich Optionen ändern können, die mit Ihrem WordPress-Profil zusammenhängen.

Die Verwaltung des Skischulen-Profiles ist ausschliesslich über das Front-End (Sichtbare Oberfläche der Website – also [swiss-ski-school.ch](https://www.swiss-ski-school.ch)) zugänglich (siehe Kapitel "Schuleinträge bearbeiten").



Das Back-End ist in drei Bereiche unterteilt:

1. Die **Toolbar**
2. Das **Menü**
3. Der **Aktionsbereich**

Toolbar

Diese vereinfachte Symbolleiste befindet sich am oberen Rand der Benutzeroberfläche und enthält eine Schaltfläche zum Aufrufen der Website (links) und ein Kontextmenü mit Ihrem Namen zum Abmelden oder Bearbeiten Ihres Profils (rechts).

Menü

Es befindet sich auf der linken Seite der Benutzeroberfläche und ist ein vereinfachtes Menü. Mit Ihrem Profiltyp (Administrator Schule) kann nur der Menüpunkt "*Profile*" bearbeitet werden. Auf der Registerkarte "*Dashboard*" haben Sie Zugriff auf Ereignisse im Zusammenhang mit der Wordpress-Community (ein Verwaltungstool, das für die Erstellung der Website verwendet wird). Der Reiter "Übersetzungen" ist hingegen Administratoren mit höheren Rechten auf der Seite vorbehalten.

Bearbeitungsbereich

In diesem Aktionsbereich auf der rechten Seite des Bildschirms wird die Bearbeitung und Aufnahme durchgeführt. Dieser hat keine spezielle Relevanz für die Bearbeitung ihrer Skischule.

3. Profil verwalten

Um Ihr WordPress-Profil und deren Einstellungen zu ändern, klicken Sie im **Menü auf** die Registerkarte "*Profile*".

The screenshot shows the WordPress Profile page in the WPML admin interface. The page is titled "Profile" and shows various settings for the user "Howdy, Frei Pascal". The "Personal Options" section includes "Admin Color Scheme" with radio buttons for Default, Light, Modern, Blue, Coffee, Ectoplasm, Midnight, Ocean, and Sunrise. The "Toolbar" section has a checked checkbox for "Show Toolbar when viewing site". The "Language" dropdown is set to "Site Default". The "WPML language settings" section includes checkboxes for "Set admin language as editing language" and "Display hidden languages". The "WPML Translator Settings" section has a checkbox for "Send me a notification email when there is something new to translate". The "Name" section includes fields for Username (skischule@adelboden.ch), First Name (Frei), Last Name (Pascal), Nickname (skischule@adelboden.ch), and Display name publicly as (Frei Pascal). The "Account Management" section has a "Set New Password" button. The "Sessions" section shows "Log Out Everywhere Else" and "You are only logged in at this location." At the bottom, there is an "Update Profile" button.

Hier gibt es mehrere Optionen:

Mit "*Admin Color Scheme*" können Sie Ihre Farbeinstellungen für das Back-End ändern.

"*Toolbar*": Es ist **wichtig**, dass Sie "*Show Toolbar when viewing site*" aktiviert lassen. Sie benötigen diese, wenn Sie Ihre Profil bearbeiten wollen.

"*Language*": Hier können Sie die Sprache des Back-End ändern. Sie können wählen zwischen Englisch, Französisch, Deutsch und Italienisch. Die Option "*Site default*" ist Englisch.

"*WPML language settings*": Es ist **besser, beide Kästchen deaktiviert zu lassen**. Die angekreuzte Option "*Set admin language as editing language*" könnte zu Konflikten bei bestimmten Tags auf der Website führen.

"*E-Mail-Benachrichtigung*": Das Aktivieren oder Deaktivieren dieses Kontrollkästchens hat keine Auswirkungen auf Sie. Ihr Administratorenprofil ist von dieser Funktion nicht betroffen.

Im Abschnitt "*Name*" können Sie Ihre Profilinformationen (Vorname, Nachname usw.) ändern. Nur der "*Username*" (Ihre E-Mail-Adresse) kann nicht geändert werden, da er einmalig ist und für die Anmeldung benötigt wird.

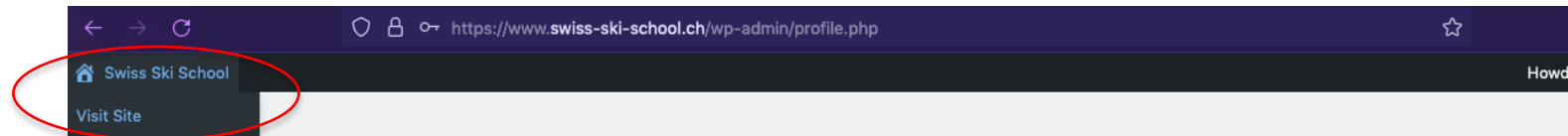
Im Abschnitt "*Kontakt*" können Sie verschiedene Links zu Ihrer Person angeben, die jedoch nichts mit Ihren Schulakten zu tun haben.

Im Abschnitt "*Account Management*" können Sie unter anderem Ihr Passwort ändern. Klicken Sie dazu auf die Schaltfläche "*Set New Password*". Standardmäßig wird Ihnen ein neues, sicheres und komplexes Passwort vorgeschlagen. Sie können es durch ein beliebiges Passwort ersetzen. Versuchen Sie jedoch, kein zu einfaches Passwort zu verwenden, um Sicherheitslücken zu vermeiden. Idealerweise enthält es Groß- und Kleinbuchstaben, Zahlen und Sonderzeichen.

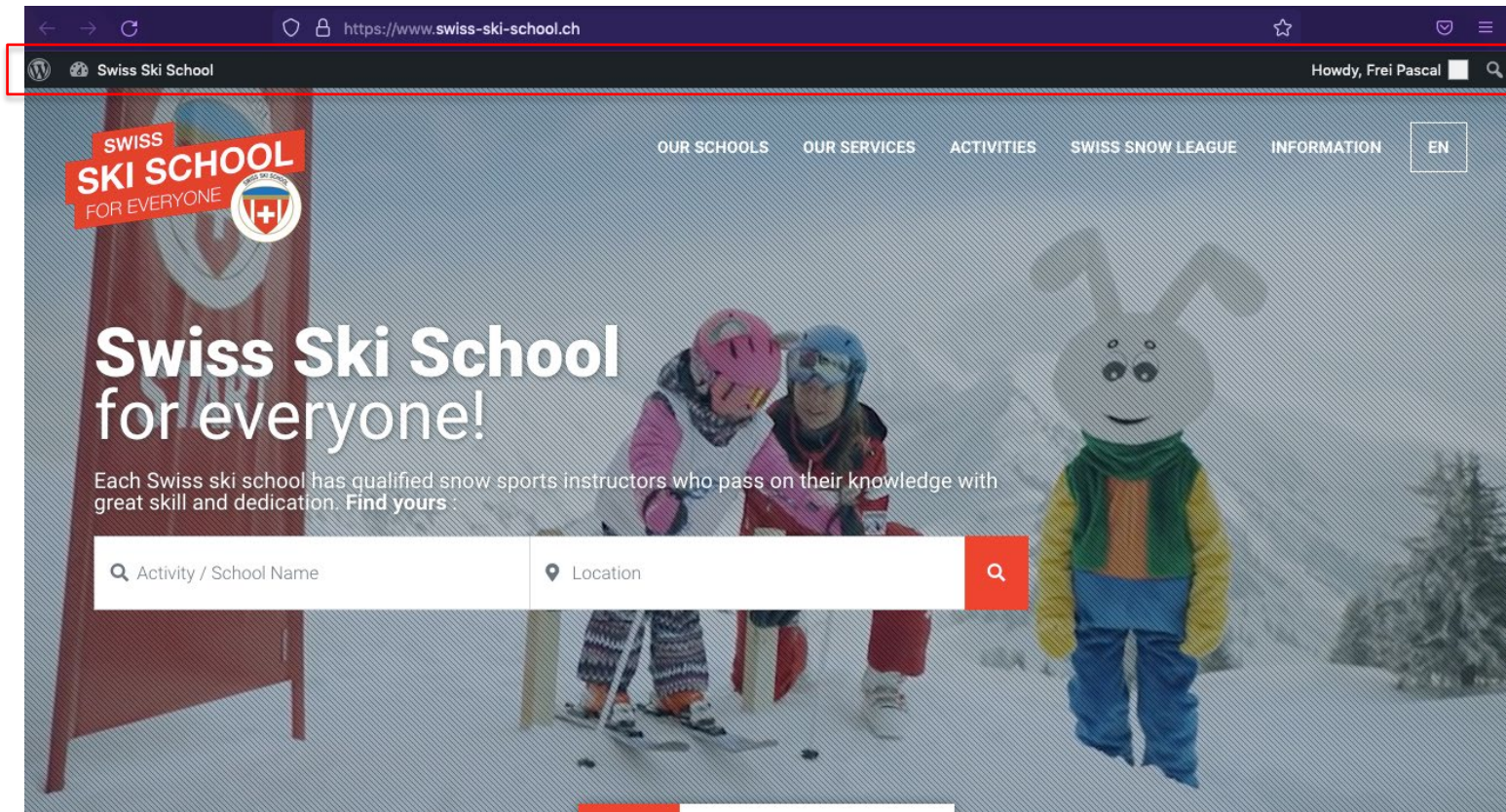
Klicken Sie auf die Schaltfläche "*Update Profile*" um ihre Änderungen zu speichern.

4. Bearbeiten des Profils ihrer Skischule

Um Ihr Profil zu bearbeiten, müssen Sie eingeloggt sein. Der Zugang erfolgt über das Front-End der Website. D.h. über den für die breite Öffentlichkeit zugänglichen Teil: <https://www.swiss-ski-school.ch>. Dazu können Sie auf den Link "Swiss Ski School" in der **Toolbar** oben links klicken:



Sie gelangen nun in den Front-End-Bereich. Sie werden feststellen, dass die Administratoren-Toolbar oben auf dem Bildschirm zu sehen ist :



Um Ihre Einträge zu bearbeiten, müssen sie das Profil ihrer Skischule über die Suchfunktion oder direkt im Hauptmenü (Menüpunkt "*Our Schools*") öffnen.

In diesem Beispiel möchten wir die Einträge der Swiss Ski School Adelboden bearbeiten. Die Autovervollständigung im ersten Feld "*School Name*" hilft uns, sie leicht zu finden:

The image consists of two screenshots of the Swiss Ski School website. The left screenshot shows the main search page with the URL <https://www.swiss-ski-school.ch>. The search bar contains the text 'adelbod', and a dropdown menu shows a single result: 'Swiss Ski School Adelboden'. The right screenshot shows the profile page for 'Swiss Ski School Adelboden' with the URL <https://www.swiss-ski-school.ch/schools/swiss-ski-school-adelboden/>. In the top navigation bar of this page, the 'Edit School' button is circled in red. A red arrow originates from this button and points to a separate 'Edit School' button shown below the text. This button is dark blue with a white pencil icon and the text 'Edit School'.

Sobald die Seite ihrer Skischule geöffnet ist, erscheint oben links eine neue Schaltfläche: "*Edit School*".

Um die Einträge auf Ihrer Seite zu bearbeiten, klicken Sie darauf.

Sie gelangen dann auf die Oberfläche zum Bearbeiten ihrer Skischule in der jeweiligen Sprache.

Die Website Swiss Ski School ist in vier Sprachen verfügbar. Für jede Schule die Sie verwalten, haben Sie 4 Profile in den jeweiligen Sprachen EN, FR, DE und IT entsprechen.

Hier befinden wir uns im englischen Profil der Schweizer Skischule Adelboden. Es wird also ausschließlich die englische Version der Seite angepasst. Die Profile in den anderen Sprachen sind daher Schritt für Schritt zu bearbeiten.

The screenshot shows the 'Edit School' interface for 'Swiss Ski School Adelboden'. The browser address bar shows the URL: <https://www.swiss-ski-school.ch/wp-admin/post.php?post=2760&action=edit&lang=en>. The user is logged in as 'Howdy, Frei Pascal'. The interface includes a left sidebar with 'Dashboard', 'Profile', 'Translations', and 'Collapse menu'. The main content area has a title 'Swiss Ski School Adelboden' and a permalink: <https://www.swiss-ski-school.ch/schools/swiss-ski-school-adelboden/>. Below the title is a rich text editor with a 'Paragraph' dropdown and various formatting options (bold, italic, list, link, etc.). The text in the editor reads: 'Whether you are a beginner, a returning skier or an expert, the Swiss Ski Schools offer their guests, young and old, lessons in all snow sports disciplines and for all levels of experience. The Swiss Ski School instructors have professional training and guarantee you a safe and unique mountain experience. So none of your wishes will remain unfulfilled. Let yourself be inspired by the fascination of snow sports and find the right offer for you now.' The bottom of the editor shows 'Word count: 76' and 'Last edited by Frei Pascal on November 15, 2021 at 5:05 pm'. On the right side, there are two panels: 'Publish' with 'Status: Published', 'Visibility: Public', and an 'Update' button; and 'School Tags' with a search box, 'Add' button, and existing tags 'Bern' and 'Swiss Snow Kids Village'.

Hier ist wieder die Back-End-Oberfläche, mit der **Toolbar** oben, dem **Menü** links und dem **Bearbeitungsbereich** rechts, zu sehen.

Tutorial – Bearbeitung des Skischulen Profils

Feld « Titel »

Edit School

Swiss Ski School Adelboden

Permalink: <https://www.swiss-ski-school.ch/schools/swiss-ski-school-adelboden/>

Swiss Ski School Adelboden

Dieses Feld ist der Titel Ihrer Seite und der Name Ihrer Schule. Es ist auch der Name Ihres Profils, damit Sie in der Suchmaschine gefunden werden.
Je nach Sprache der Ausgabe können Sie "Swiss Ski School" (EN), "Ecole Suisse de Ski" (FR), "Schweizer Skischule" (DE) oder "Scuola Svizzera di Sci" (IT) verwenden.

Feld Beschreibung

Whether you are a beginner, a returning skier or an expert, the Swiss Ski Schools offer their guests, young and old, lessons in all snow sports disciplines and for all levels of experience.

The Swiss Ski School instructors have professional training and guarantee you a safe and unique mountain experience. So none of your wishes will remain unfulfilled. Let yourself be inspired by the fascination of snow sports and find the right offer for you now.

About us

Whether you are a beginner, a returning skier or an expert, the Swiss Ski Schools offer their guests, young and old, lessons in all snow sports disciplines and for all levels of experience.

The Swiss Ski School instructors have professional training and guarantee you a safe and unique mountain experience. So none of your wishes will remain unfulfilled. Let yourself be inspired by the fascination of snow sports and find the right offer for you now.

Dieses Feld dient dazu ihre Skischule vorzustellen. Bei der Erstellung der Website wurde ein Standardtext für alle Schulen verwendet, den Sie nun nach Ihren Wünschen ändern können. Achten Sie darauf, dass Sie dies in allen vier Sprachen der Website tun! Die Anzahl der Zeichen ist nicht begrenzt, sollte aber idealerweise zwischen 70 und 200 Wörter umfassen. Dies ist ein «Wysiwyg-Feld». Dieses erlaubt Ihnen, Text fett zu machen oder Hyperlinks zu setzen. Das Layout soll jedoch nicht angetastet werden, da bereits automatische Stile erstellt wurden. Die «Art» des Textes (oben links) muss auf "*Paragraph*" bleiben. Denn alle Überschriften sind bereits definiert und für SEO (natürliche Suchmaschinenoptimierung) optimiert.

Adresse und Geo-Lokalisierung

School Information

Address *

Dorfstrasse 23

Please enter the listing street address. eg. : 230 Vine Street

Country *

Switzerland

Click on above field and type to filter list.

Region *

Bern

Click on above field and type to filter list or add a new region.

City *

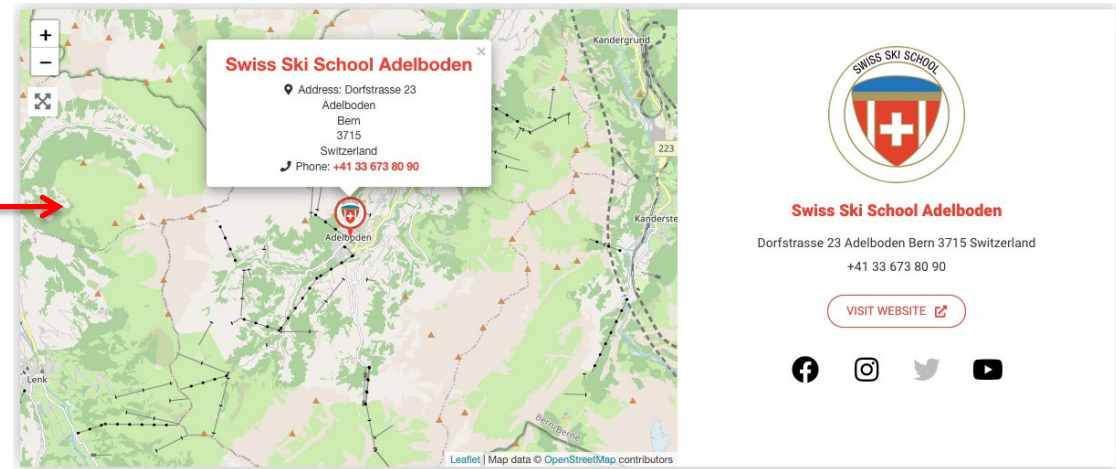
Adelboden

Click on above field and type to filter list or add a new city.

Zip/Post Code

3715

Please enter listing Zip/Post Code



Address Latitude *

46.4925136

Please enter latitude for google map perfection. eg. : 39.955823048131286

Address Longitude *

7.5589773

Please enter longitude for google map perfection. eg. : -75.14408111572266

Select Map View

Default Map

Please select listing map view to use

Sie können die Adresse ihrer Skischule bearbeiten. Per Default sind die uns bekannten Angaben ihrer Skischule bereits hinterlegt.
Für die Bearbeitung stehen Ihnen mehrere Felder zur Verfügung.

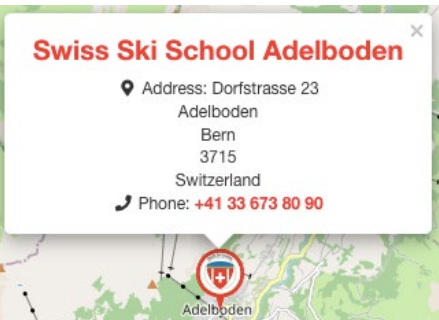

Etwas weiter unten können Sie Ihre Längen- und Breitengradkoordinaten bearbeiten. Diese ermöglicht ihnen, Ihre Schul auf den Maps der Website zu platzieren und den End-Nutzern, Sie zu geo-lokalisieren.

Bitte lassen Sie den Wert "Default Map" auf der Option "Select Map View".

Wichtige Informationen und Links

Phone	<input type="text" value="+41 33 673 80 90"/>
-------	---

You can enter phone number, cell phone number etc.



Ihre Telefonnummer ist an mehreren Stellen auf der Website sichtbar und kann für die Nutzer sehr hilfreich sein. Wenn das Feld leer ist, werden die Angaben nicht angezeigt.

Booking link	<input type="text" value="https://adelboden.skischool.shop/en/shop/groups/"/>
--------------	---

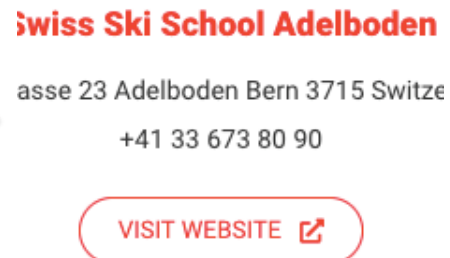

start with https://..



Der Booking-Link ist der wichtigste Link auf Ihrem Eintrag. Er ist die Buchungsbrücke zwischen Swiss Ski School und Ihrer Website. Wenn das Feld leer ist, wird der Link nicht angezeigt.

Website	<input type="text" value="https://www.skischule-adelboden.ch/en/w/home"/>
---------	---

You can enter your business or listing website starting by https://..



Der Link zu Ihrer Website ist am Ende Ihrer Seite. Der Link ist nützlich für die Nutzer und deren natürliche Suchmaschinenoptimierung (SEO). Wenn das Feld leer ist, wird der Link nicht angezeigt.

Contact link	https://www.skischule-adelboden.ch/en/w/home	→	CONTACT US
--------------	--	---	------------

start with https://..

Direkter Link, um Sie zu kontaktieren. Dies sollte eine URL sein (keine E-Mail-Adresse).
Wenn das Feld leer ist, wird der Link nicht angezeigt.

Weather link	http://snow.myswitzerland.com/detail.jsf?id=102&lang=en	→	WEBCAM	PISTE MAP	WEATHER
Webcam link	http://snow.myswitzerland.com/detail.jsf?id=102&lang=en				
Pistes map link	http://snow.myswitzerland.com/detail.jsf?id=102&lang=en				

Buttons zu Wetterberichten, zur Webcam und zum Pistenplan. Sie müssen eine URL enthalten.
Wenn die Felder leer sind, sind die Buttons nicht anklickbar.

Facebook	https://www.facebook.com/SkischuleAdelboden/	→	<p style="color: #800000; font-weight: bold; margin: 0;">Swiss Ski School Adelboden</p> <p style="margin: 0;">Dorfstrasse 23 Adelboden Bern 3715 Switzerland</p> <p style="margin: 0;">+41 33 673 80 90</p> <div style="border: 1px solid #800000; border-radius: 10px; padding: 5px 10px; display: inline-block; margin: 10px 0;"> VISIT WEBSITE </div> <div style="display: flex; justify-content: center; gap: 10px; margin-top: 10px;"> </div>
instagram	https://www.instagram.com/skischule_adelboden/		
Twitter			
Youtube	https://www.youtube.com/channel/UCtNtdKP3v6Nkjk3EOOTxM_g		

You can enter your business or listing facebook url.

start with https://...

You can enter your business or listing twitter url.

Dies sind die Links zu Ihren Social Media Accounts, die unten auf Ihrer Seite angezeigt werden.
Wenn die Felder leer sind, werden die Buttons ausgegraut und sind nicht anklickbar.

Instructors
number

100

100+
Instructors

Anzahl der verfügbaren Lehrer an Ihrer Schule.

Activities *

× Biking

× Cross-Country Skiing

× Freestyle

× Other Winter Activities

× Skiing

× Skitouring, Freeride, Backcountry

× Snowboarding

× Telemark skiing

SELECT category FROM here. SELECT at least one CATEGORY

Die an Ihrer Schule verfügbaren Aktivitäten. Dies ist ein wichtiges Feld, da es dazu dient, Ihre Schule in der Suchfunktion nach den Interessen der Nutzer zu filtern. Alle Aktivitäten sind vorerfasst, Sie können keine Aktivität eintragen, die nicht in der Liste vorhanden ist.

Wenn Sie in das Feld klicken, erscheint eine Auswahlliste. Aus dieser können Sie Ihre Aktivitäten auswählen und durch Anklicken hinzufügen. Um eine Aktivität zu löschen, klicken Sie einfach auf das Kreuz links neben dem Button.

Activities *

× Biking

× Cross-Country Skiing

× Freestyle

× Other Winter Activities

× Skiing

× Skitouring, Freeride, Backcountry

× Snowboarding

× Telemark skiing

Biathlon

Biking

Climbing

Cross-Country Skiing

Freestyle

Hiking

Mountaineering

Default Category *

Email

Hinweis: Egal, ob Sie ein englisches, französisches, deutsches oder italienisches Profil bearbeiten, die Aktivitäten müssen in der entsprechenden Sprache der Seite gesucht werden. Beispielsweise wird "cross-coutry skiing" auf der englischen Version Ihres Profils in der deutschen Version zu "Langlauf".

Stellen Sie sicher, dass Sie deren Übersetzungen vorliegen haben.

Die vollständige Liste der Aktivitäten sind im Hauptmenü unter "Aktivitäten" zu finden.

Die Sprache könne sie über das Hauptmenü ändern.

Email

skischule@adelboden.ch

You can enter your business or listing email.

Es ist möglich, Ihre E-Mail-Adresse anzugeben. Diese wird derzeit nicht auf dem Profil veröffentlicht, da wir eine Kontakt-URL verwenden. Daher ist es nicht notwendig, das Feld auszufüllen.

Video

<https://www.youtube.com/watch?v=n50SGexsku0>

Sie können Ihr eigenes Youtube-Video einbinden. Dieses Video wird unter der Beschreibung Ihrer Schule platziert.

☒ Swiss Snow kids village label

kids_village_label

☒ swiss snow league label

swiss_snow_league_label

☐ Swiss Snow Playground label

☐ Ovo-Track Label

☒ English

☒ French

☒ German

☒ Italian

☐ Dutch

☐ Spanish

☐ Chinese

Available in our School



SWISS SNOW KIDS
VILLAGE

School featuring Swiss
Snow Kids Village



SWISS SNOW
LEAGUE

School featuring Swiss
Snow League

Languages spoken in the School

✓ ENGLISH
✓ FRANÇAIS
✓ DEUTSCH
✓ ITALIANO

Es stehen mehrere Kontrollkästchen zur Verfügung. Sie ermöglichen es Ihnen, auf Ihrem Profil bestimmte Labels/Aktivitäten anzuzeigen.

Wenn Sie "Swiss Snow Kids Village" ankreuzen, erscheint ein Label auf Ihrer Karteikarte. Dasselbe gilt für "Swiss Snow League", "Ovo-Track" oder "Swiss Snow Playground".

Bei den Sprachen ist die Funktionsweise dieselbe: Sie können die Sprachen, in denen sie unterrichten ankreuzen und sie werden auf Ihrem Profil angezeigt.

Special Offer 1 - Name	<input type="text"/>
Special Offer 1 - Description	<input type="text"/>
Special Offer 1 - Link	<input type="text"/>

Auf jedem Profil können **bis zu drei Sonderangebote** (Special Offer 1, Special Offer 2, Special Offer 3) angegeben werden.

Jedes Sonderangebot kann einen **Titel**, eine **kurze Beschreibung** und eine **URL für den Link** zum Angebot enthalten.

School Tags

Separate School tags with commas
 ✕ Bern ✕ Swiss Snow Kids Village

[Choose from the most used School tags](#)

Auf der oberen rechten Seite des Back-Ends sind die "*School Tags*" verfügbar.

Die Tags sind wichtig, da sie es ermöglichen, Ihre Schule auf der Website nach Angeboten und Region zu filtern (Suche über die Schweizer Karte und Links zu Regionen). Beachten Sie, dass diese Tags bei der Erstellung der Website bereits für Sie ausgefüllt wurden.

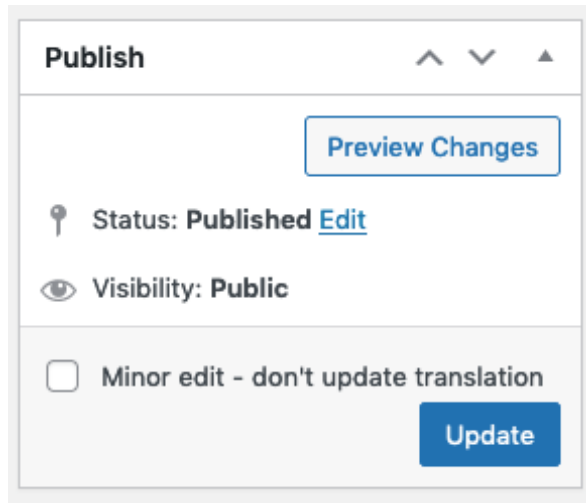
Die möglichen **Tags Angebote** sind :

Swiss Snow Kids Village, Swiss Snow League, Swiss Snow Playground und Ovo-Track.

Die möglichen **Tags Regionen** sind : Bern, Graubünden, Zentralschweiz, Westschweiz, Ostschweiz, Tessin und Wallis.

Um einen Tag hinzuzufügen, klicken Sie in das leere Feld und fügen sie den gewünschten Tag ein. Die Autovervollständigung wird Ihnen die verfügbaren Tags vorschlagen. Klicken Sie auf den gewünschten Listeneintrag und dann auf die Schaltfläche « *Add* ».

Um Tags zu löschen, klicken Sie auf das blaue Kreuz links neben dem Tag.



Publish

[Preview Changes](#)

Status: Published [Edit](#)

Visibility: Public

☐ **Minor edit - don't update translation**

[Update](#)

Um Ihre Änderungen auf der Website zu veröffentlichen, verwenden Sie den Button "*Publish*" oben rechts auf dem Bildschirm.

Sie können sich eine Vorschau Ihres Eintrags vor der Veröffentlichung ansehen, indem Sie auf die Schaltfläche "*Preview Changes*" klicken.

Bitte lassen Sie den Status Ihres Eintrags immer auf "*Published*".

Das Kontrollkästchen "*Minor edit - don't update translation*" ist optional. Es kann angekreuzt werden, wenn Sie kleinere Änderungen (z.B. Rechtschreibfehler) nur an einem einzelnen Sprach-Profil vornehmen und die anderen Sprachen nicht geändert werden müssen.

Am besten lassen Sie es trotzdem deaktiviert, damit die Superadministratoren der Website die Versionsunterschiede zwischen den einzelnen Einträgen feststellen und gegebenenfalls eingreifen können.

Wenn Sie auf die blaue Schaltfläche "*Update*" klicken, wird Ihr Eintrag gespeichert und veröffentlicht.

WICHTIGE ERINNERUNG: 1 Skischule = 4 Profile

Es gibt 1 Karteikarte pro verfügbarer Sprache: Englisch, Französisch, Deutsch und Italienisch.

Das bedeutet, wenn Sie das Profil für eine Sprache ändern, auch die anderen drei Profile ändern müssen, damit Ihre Änderungen in allen Sprachen wirksam werden.

Sie können die Sprache über das Hauptmenü im Front-End (öffentlicher Teil) wechseln und die Sprachversionen der Profile über die Schaltfläche "*Edit School*" in der **Toolbar** (siehe Seite 6) bearbeiten.

BACKLINK ZUR STÄRKUNG DER MARKE

MACHEN SIE EINEN LINK ZU SWISS SKI SCHOOL!

Die Website Swiss Ski School versteht sich als wichtiges Promotionsinstrument für die verschiedenen Skischulen. Wir hoffen, dass wir Ihnen mit den Tools und Merkblättern, die Ihnen gewidmet sind, mehr Traffic verschaffen können. Wir würden uns über eine Verlinkung von Ihren Websites zur [Startseite](#) oder zu Ihren Profil freuen.

Ein Link von Ihrer Seite auf die Seite www.swiss-ski-school.ch ist ein qualitativ hochwertiger Link. Die natürliche Referenzierung des offiziellen Portals der Schweizer Skischulen wird in Suchmaschinen wie Google dauerhaft festigen.

WIE KANN ICH DAS TUN?

Es ist ganz einfach: Sie müssen nur Ihren Informatik-Dienst bitten, einen Link auf Ihrer Partnerseite oder am unteren Rand der Website (Footer) einzufügen. Der Link muss in Form eines Logos oder Textes anklickbar sein.

DANKE VIELMALS!

ACHTUNG AUF # AKTIVITÄTEN



Einige Schuladministratoren haben herausgefunden, wie man die # Änderungen machen kann.

Bravo! Aber achten Sie darauf :

- Das Hinzufügen von # Aktivitäten ist für alle Administratoren möglich.
 - Sie sollten sie nicht auf eigene Faust erstellen
- Sie müssen den Hauptadministrator bitten, die # zu generieren, sonst kann es zu Fehlern kommen

Für weitere Informationen können Sie sich gerne an uns wenden

