



Swiss Ski School  
Website [www.swiss-ski-school.ch](http://www.swiss-ski-school.ch)

# Refonte de Swiss Ski School

**Lancement du nouveau site le 1<sup>er</sup> mai 2021**

## **OBJECTIFS PRINCIPAUX DU CAHIER DES CHARGES :**

### **UX/UI**

- Rendre le design plus actuel
- Faciliter la navigation des utilisateurs
- 2 Versions en ligne hiver et été
- Moteur de recherche par Ecole -> Annuaire des Ecoles
- Augmenter la présence des Ecoles -> Pages Ecoles détaillées
- Moteur de recherche par Activités (été et hiver)
- Augmenter la présence des activités -> Pages Activités

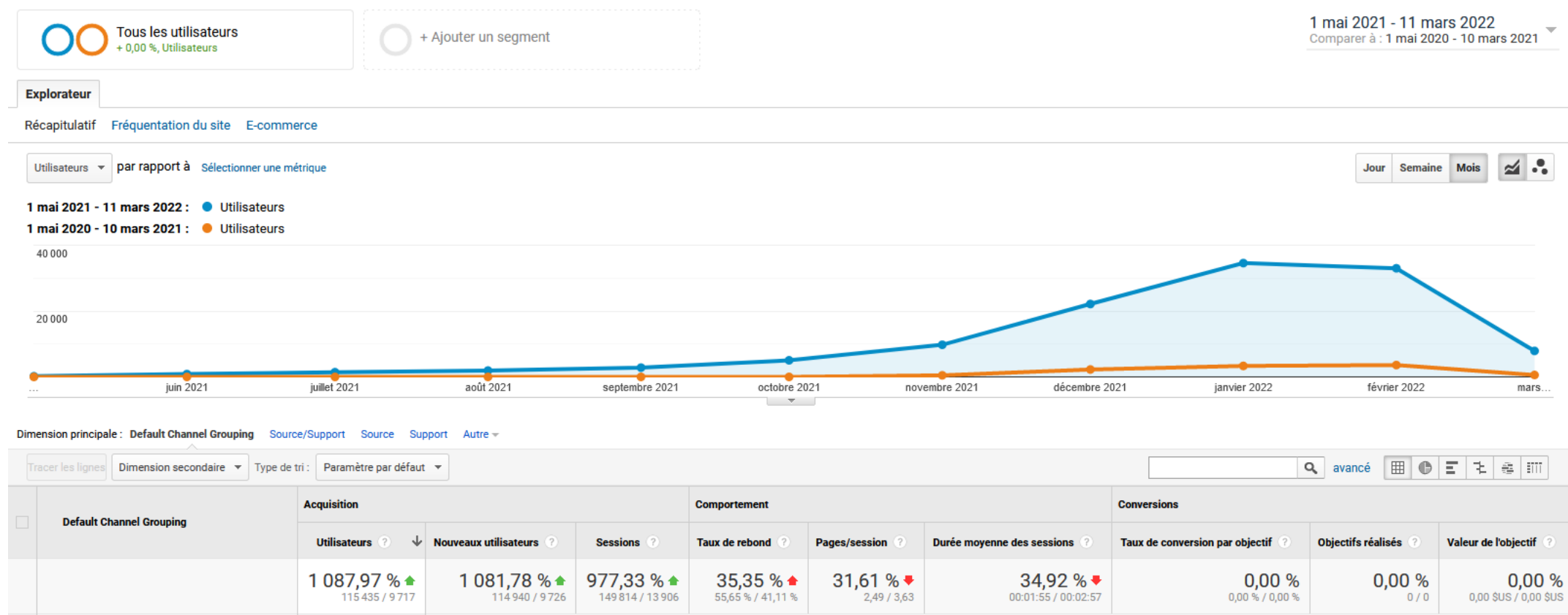
### **SEO**

- Améliorer le référencement naturel du site au niveau national et international
- Améliorer les liens vers les Ecoles



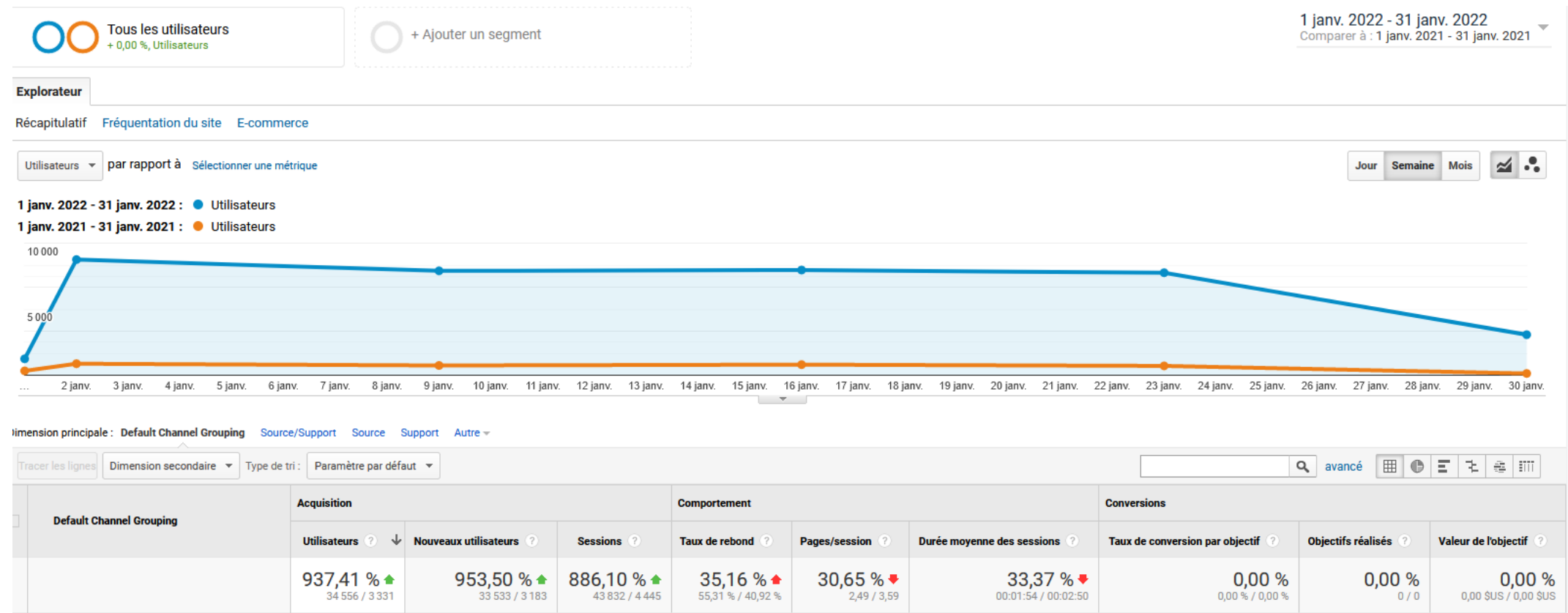
**Un outil moderne pour centraliser et mettre en avant les services / produits et la philosophie SSS : Swiss Snow League, My Academy ...**

# Quelques chiffres



- 1<sup>er</sup> mai 2020 au 10 mars 2021 - > 9 717 utilisateurs
- 1<sup>er</sup> mai 2021 au 10 mars 2022 -> 115 435 utilisateurs
- + 1 000 % de trafic en 1 an

# Quelques chiffres



- 1<sup>er</sup> au 31 janvier 2021 - > 3 331 utilisateurs
- 1<sup>er</sup> au 31 janvier 2022 -> 34 556 utilisateurs
- + 1 000 % de trafic en 1 an

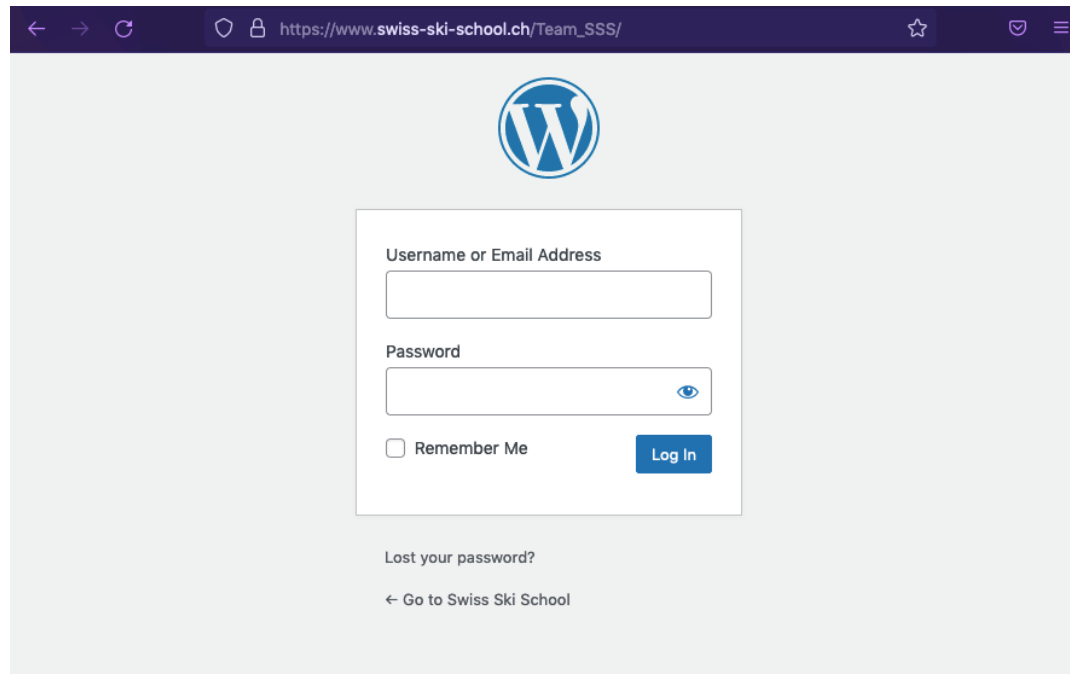
# Quelques chiffres

1. <a href="#">Organic Search</a>									
1 mai 2021 - 11 mars 2022	89 301 (76,25 %)	87 975 (76,54 %)	116 398 (77,70 %)	55,15 %	2,49	00:01:58	0,00 %	0 (0,00 %)	0,00 \$US (0,00 %)
1 mai 2020 - 10 mars 2021	6 944 (67,70 %)	6 554 (67,39 %)	9 786 (70,37 %)	42,35 %	3,56	00:02:53	0,00 %	0 (0,00 %)	0,00 \$US (0,00 %)
Modification (en %)	1 186,02 %	1 242,31 %	1 089,43 %	30,23 %	-29,96 %	-31,68 %	0,00 %	0,00 %	0,00 %
2. <a href="#">Direct</a>									
1 mai 2021 - 11 mars 2022	18 933 (16,17 %)	18 931 (16,47 %)	22 816 (15,23 %)	61,06 %	2,41	00:01:42	0,00 %	0 (0,00 %)	0,00 \$US (0,00 %)
1 mai 2020 - 10 mars 2021	2 195 (21,40 %)	2 196 (22,58 %)	2 691 (19,35 %)	35,93 %	4,07	00:03:12	0,00 %	0 (0,00 %)	0,00 \$US (0,00 %)
Modification (en %)	762,55 %	762,07 %	747,86 %	69,91 %	-40,86 %	-47,04 %	0,00 %	0,00 %	0,00 %
3. <a href="#">Referral</a>									
1 mai 2021 - 11 mars 2022	7 646 (6,53 %)	6 814 (5,93 %)	9 301 (6,21 %)	46,53 %	2,70	00:02:01	0,00 %	0 (0,00 %)	0,00 \$US (0,00 %)
1 mai 2020 - 10 mars 2021	987 (9,62 %)	854 (8,78 %)	1 268 (9,12 %)	41,40 %	3,41	00:03:03	0,00 %	0 (0,00 %)	0,00 \$US (0,00 %)
Modification (en %)	674,67 %	697,89 %	633,52 %	12,39 %	-20,68 %	-33,92 %	0,00 %	0,00 %	0,00 %
4. <a href="#">Social</a>									
1 mai 2021 - 11 mars 2022	1 127 (0,96 %)	1 110 (0,97 %)	1 174 (0,78 %)	74,19 %	1,74	00:00:31	0,00 %	0 (0,00 %)	0,00 \$US (0,00 %)
1 mai 2020 - 10 mars 2021	94 (0,92 %)	86 (0,88 %)	118 (0,85 %)	51,69 %	2,79	00:02:11	0,00 %	0 (0,00 %)	0,00 \$US (0,00 %)
Modification (en %)	1 098,94 %	1 190,70 %	894,92 %	43,52 %	-37,65 %	-76,51 %	0,00 %	0,00 %	0,00 %
5. <a href="#">Email</a>									
1 mai 2021 - 11 mars 2022	113 (0,10 %)	110 (0,10 %)	125 (0,08 %)	36,80 %	2,71	00:01:43	0,00 %	0 (0,00 %)	0,00 \$US (0,00 %)
1 mai 2020 - 10 mars 2021	37 (0,36 %)	36 (0,37 %)	43 (0,31 %)	46,51 %	3,09	00:01:16	0,00 %	0 (0,00 %)	0,00 \$US (0,00 %)
Modification (en %)	205,41 %	205,56 %	190,70 %	-20,88 %	-12,32 %	35,71 %	0,00 %	0,00 %	0,00 %

# 1. Connexion à l'administration

Pour vous connecter à l'administration de votre site, depuis un navigateur Internet (Chrome, Firefox ou Safari par exemple), tapez : /Team\_SSS/ à la suite du nom de domaine :

[https://www.swiss-ski-school.ch/Team\\_SSS/](https://www.swiss-ski-school.ch/Team_SSS/)

The image shows a web browser window with the address bar displaying 'https://www.swiss-ski-school.ch/Team\_SSS/'. The page features the WordPress logo at the top center. Below the logo is a login form with two input fields: 'Username or Email Address' and 'Password'. The 'Password' field has a toggle icon (an eye) to its right. Below the 'Password' field is a checkbox labeled 'Remember Me' and a blue 'Log In' button. At the bottom of the form, there is a link 'Lost your password?' and a link '← Go to Swiss Ski School'.

2 champs doivent être renseignés pour se connecter :

- Votre adresse email
- Votre mot de passe

Ceux-ci vous ont normalement été transmis au préalable par l'équipe Swiss Ski School.

Cliquez sur le bouton « *Log In* » pour vous connecter.

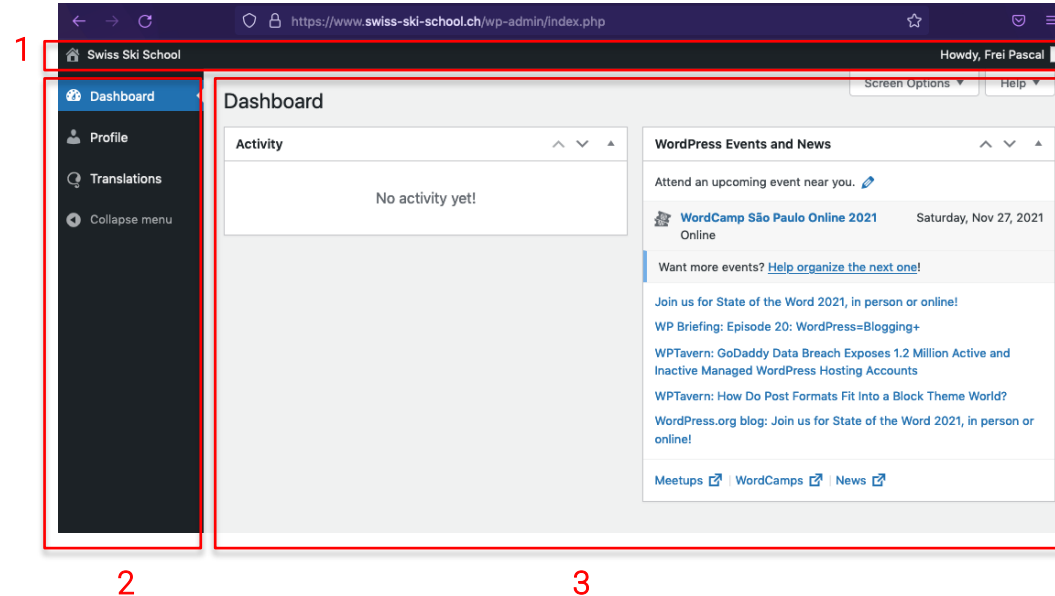
**Note :** pour se connecter, votre navigateur doit accepter les cookies. Sans cela, il se peut que vos tentatives de connexions échouent.

Pour des raisons de sécurité, au bout de 3 tentatives de connexions de suite infructueuses, les adresses IP sont bloquées pendant 60 minutes. Si cela vous arrivait, merci de contacter un administrateur pour débloquer votre IP manuellement.

En cas de mot de passe oublié, vous pouvez utiliser la fonctionnalité « *Lost your password?* » et vous laisser guider. Vous pourrez alors réinitialiser votre mot de passe grâce à votre adresse email.

## 2. Interface d'administration

Une fois connecté, vous arrivez sur une interface back-office qui vous permettra principalement de modifier des options liées à votre profil. Vos fiches Ecole seront accessibles par le front-office (voir chapitre « Editer ses fiches Ecole »).



L'interface back-office se décompose en 3 zones :

1. La **Toolbar**
2. Le **Menu**
3. La **Zone d'action**

### Toolbar

Située en haut de l'interface, cette barre d'outils simplifiée comporte un bouton pour aller sur le site (à gauche), et un menu contextuel avec votre nom pour se délogger ou éditer son profil. C'est grâce à cette barre d'outil qu'il sera possible d'éditer vos fiches Ecole grâce à l'apparition d'un bouton spécial (voir chapitre « Editer ses fiches Ecole »).

### Menu

Situé à gauche de l'interface, c'est un menu simplifié. Avec votre type de profil (Administrateur Ecole), seul l'onglet « *Profile* » pourra être édité. L'onglet « *Dashboard* » vous donnera accès à des événements liés à la communauté Wordpress (outil de gestion utilisé pour la réalisation du site). L'onglet « Traductions » est quant à lui réservé à des administrateurs avec de plus hauts niveaux de droits sur le site.

### Zone d'édition

C'est dans cette zone d'action située sur la partie droite de l'écran que le travail d'édition et d'enregistrement est effectué.

### 3. Gérer son Profil

Pour modifier votre profil et vos préférences, cliquez sur l'onglet « *Profile* » du **Menu**.

The screenshot shows the 'Profile' page of the Swiss Ski School admin interface. The left sidebar contains links for Dashboard, Profile, Translations, and Collapse menu. The main content area is divided into several sections:

- Personal Options:**
  - Admin Color Scheme:** Radio buttons for Default (selected), Light, Modern, Blue, Coffee, Ectoplasm, Midnight, Ocean, and Sunrise.
  - Toolbar:** A checked checkbox for 'Show Toolbar when viewing site'.
  - Language:** A dropdown menu set to 'Site Default'.
- WPML language settings:**
  - Editing language:** A checkbox for 'Set admin language as editing language'.
  - Hidden languages:** A checkbox for 'Display hidden languages'.
- WPML Translator Settings:**
  - Notification emails:** A checkbox for 'Send me a notification email when there is something new to translate'.
- Name:**
  - Username:** skischule@adelboden.ch (Note: Usernames cannot be changed).
  - First Name:** Frei
  - Last Name:** Pascal
  - Nickname (required):** skischule@adelboden.ch
  - Display name publicly as:** Frei Pascal
- Account Management:**
  - New Password:** A button labeled 'Set New Password'.
- Sessions:**
  - Log Out Everywhere Else:** A button.
  - Text: 'You are only logged in at this location.'

An 'Update Profile' button is located at the bottom of the page.

Plusieurs options ici :

Vous pouvez modifier vos préférences de couleurs du back-office grâce à « *Admin Color Scheme* ».

« *Toolbar* » : il est important de laisser coché « *Show Toolbar when viewing site* ». Vous en aurez besoin pour éditer vos fiches Ecole.

« *Language* » : vous pouvez modifier ici la langue du back-office. Entre anglais, français, allemand et italien, qui sont les 4 langues du site. L'option « *Site default* » est l'anglais.

« *WPML language settings* » : il est préférable de laisser les 2 cases décochées. En effet, l'option « *Set admin language as editing language* » cochée pourrait parfois créer des conflits au niveau de certains Tags du site.

« *Notification emails* » : le fait de cocher ou décocher cette case n'aura pas d'impact pour vous. Votre profil d'administrateur n'est pas concerné par cette fonctionnalité réservée à d'autres administrateurs.

La section « *Name* » vous permet de modifier les informations de votre profil (nom, prénom, etc.). Seul le « *Username* » (votre email) ne peut pas être changé car il est unique et nécessaire à la connexion. La section « *Contact* » vous permet de renseigner divers lien à votre sujet, mais qui n'ont pas de rapport avec vos fiches Ecole.

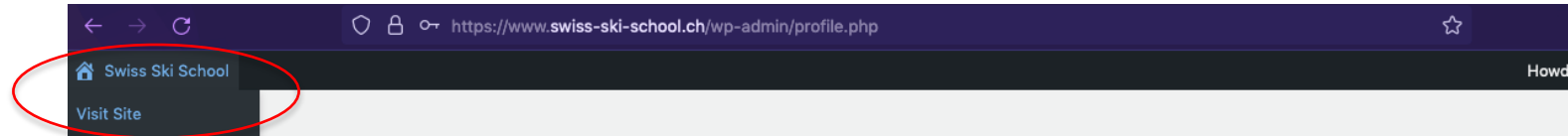
En bas de page, la section « *Account Management* » vous permet notamment de modifier votre mot de passe. Pour ce faire, cliquez sur le bouton « *Set New Password* ». Par défaut, un nouveau mot de passe complexe et sécurisé vous sera proposé. Mais vous pourrez le remplacer par celui de votre choix. Essayez cependant de ne pas utiliser de mot de passe trop simple pour éviter toute faille. Intégrez-y idéalement des majuscules, des minuscules, des chiffres et des caractères spéciaux.

Afin d'enregistrer vos modifications, cliquez sur le bouton « *Update Profile* » tout en bas de la page.

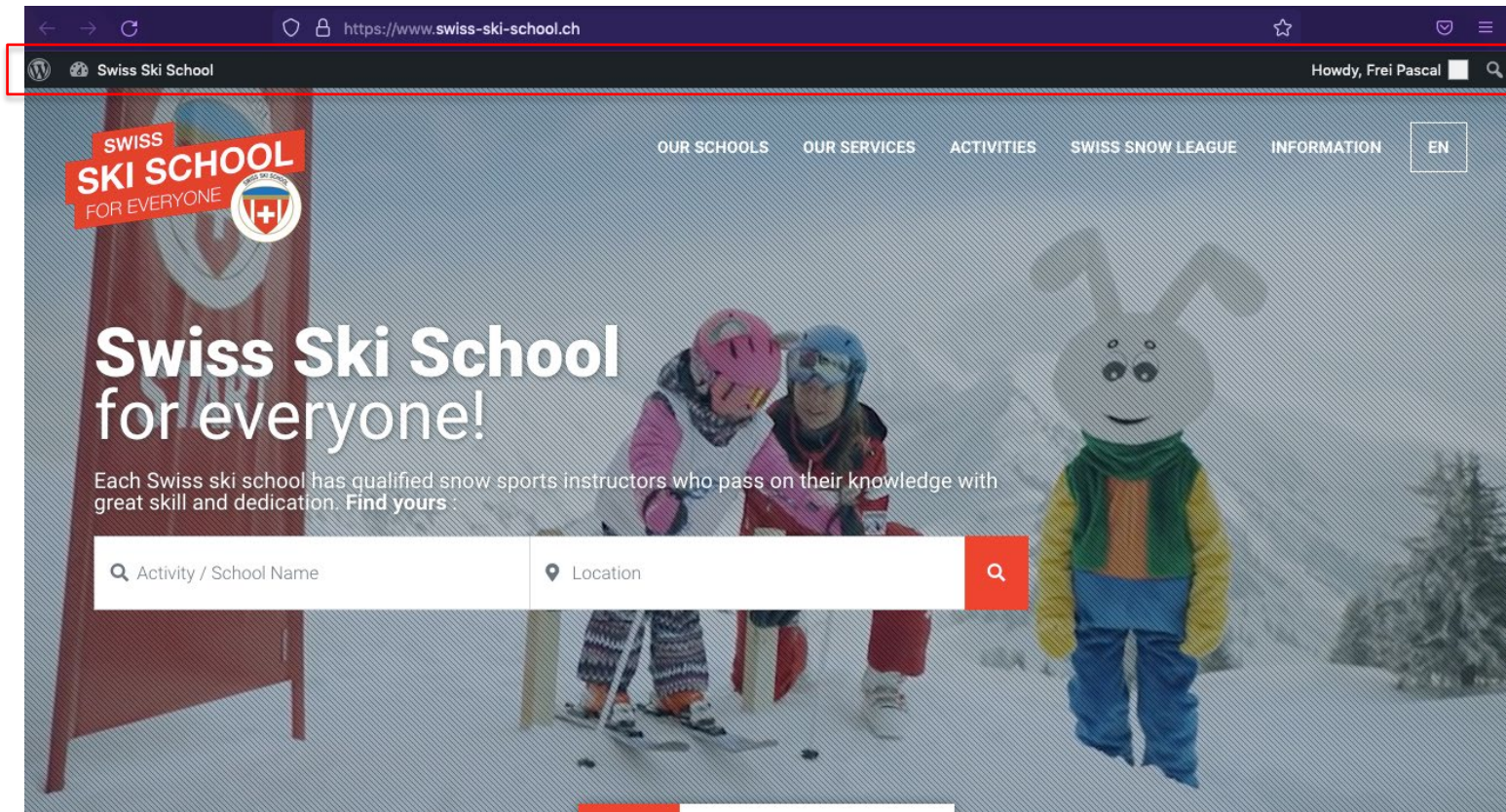


## 4. Editer ses fiches Ecole

Pour éditer ses fiches Ecole, il faut donc être loggé mais passer par le front-office du site, c'est à dire sa partie accessible accessible au grand public : <https://www.swiss-ski-school.ch>. Pour ce faire, vous pouvez cliquer sur le lien « Swiss Ski School » de la **Toolbar**, en haut à gauche :



Vous arrivez alors sur la partie front-office, mais vous remarquerez que votre **Toolbar** d'administrateur est présente en haut de l'écran :





Maintenant, pour éditer vos fiches Ecole, vous devez les retrouver sur le site. Cela peut se faire via le Moteur de recherche présent sur la page d'accueil, ou directement dans le menu principal (onglet « *Our Schools* »).

Dans cet exemple, nous souhaitons éditer les fiches de la Swiss Ski School Adelboden. La fonction d'auto-complétion du premier champ « *School Name* » nous permet de la retrouver facilement :

The image consists of two screenshots of the Swiss Ski School website. The left screenshot shows the homepage with a search bar where 'adelbo' is entered, and a dropdown menu showing 'Swiss Ski School Adelboden'. The right screenshot shows the school's profile page with an 'Edit School' button highlighted in the top toolbar. A red arrow points from the 'Edit School' button in the right screenshot to a magnified view of the button at the bottom.

Une fois arrivé sur la page de la fiche dont nous sommes propriétaire et que nous souhaitons éditer, nous remarquons l'apparition d'un nouveau bouton dans la **Toolbar** en haut à gauche : « *Edit School* ».

**Edit School**

Pour éditer les informations de votre page, il vous suffit de cliquer dessus.

Vous arrivez alors sur l'interface d'édition de la fiche de l'école dans la langue concernée.

Le site Swiss Ski School est disponible en 4 langues. Pour chaque école que vous gérez, vous avez donc 4 fiches correspondant à chacune des langues EN, FR, DE et IT.

Ici nous étions sur la fiche de la Swiss Ski School Adelboden en anglais. C'est donc la fiche de la version anglaise du site uniquement que nous allons modifier.

The screenshot shows the WordPress admin interface for the 'Swiss Ski School' website. The browser address bar indicates the URL: <https://www.swiss-ski-school.ch/wp-admin/post.php?post=2760&action=edit&lang=en>. The top navigation bar includes 'Swiss Ski School', 'View School', and a user profile 'Howdy, Frei Pascal'. A left sidebar menu contains 'Dashboard', 'Profile', 'Translations', and 'Collapse menu'. The main content area is titled 'Edit School' and features a text editor for the school 'Swiss Ski School Adelboden'. The permalink is <https://www.swiss-ski-school.ch/schools/swiss-ski-school-adelboden/>. The text editor has a 'Paragraph' dropdown and various formatting icons. The content includes two paragraphs of text with red squiggly lines indicating spelling or grammar suggestions. The right sidebar contains a 'Publish' section with a 'Preview Changes' button, status information ('Status: Published Edit'), visibility ('Visibility: Public'), and a 'Minor edit - don't update translation' checkbox. Below this is a 'School Tags' section with an 'Add' button, a list of existing tags ('Bern', 'Swiss Snow Kids Village'), and a link to 'Choose from the most used School tags'. At the bottom of the editor, it shows 'Word count: 76' and 'Last edited by Frei Pascal on November 15, 2021 at 5:05 pm'.

On retrouve la vue back-office avec en haut, la **Toolbar**, à gauche le **Menu** et à droite la **Zone d'édition** dédiée cette fois-ci à votre fiche Ecole.

## Explications sur les blocs d'édition d'une fiche Ecole

### Champ Titre

**Edit School**

Swiss Ski School Adelboden

Permalink: <https://www.swiss-ski-school.ch/schools/swiss-ski-school-adelboden/>

**Swiss Ski School Adelboden**

Ce champ est le titre de votre page, le nom de votre école. C'est aussi le nom de votre fiche pour vous trouver dans le moteur de recherche. Selon les langues d'édition, vous pouvez utiliser « Swiss Ski School » (EN), « Ecole Suisse de Ski » (FR), « Schweizer Skischule » (DE), ou « Scuola Svizzera du Sci » (IT).

### Champ Description

Paragraph **B** *I*

Whether you are a beginner, a returning skier or an expert, the Swiss Ski Schools offer their guests, young and old, lessons in all snow sports disciplines and for all levels of experience.

The Swiss Ski School instructors have professional training and guarantee you a safe and unique mountain experience. So none of your wishes will remain unfulfilled. Let yourself be inspired by the fascination of snow sports and find the right offer for you now.

## About us

Whether you are a beginner, a returning skier or an expert, the Swiss Ski Schools offer their guests, young and old, lessons in all snow sports disciplines and for all levels of experience.

The Swiss Ski School instructors have professional training and guarantee you a safe and unique mountain experience. So none of your wishes will remain unfulfilled. Let yourself be inspired by the fascination of snow sports and find the right offer for you now.

Ce champ est la description de votre page, vous pouvez y présenter votre école. Le nombre de caractères n'est pas limité mais doit idéalement contenir entre 70 et 200 mots. C'est un champ Wysiwyg vous permettant de mettre du texte en gras ou faire des liens... Cependant, il n'est pas nécessaire de toucher à la mise en page car des styles automatiques sont déjà créés. Le « type » de texte en haut à droite doit rester sur « Paragraph ». En effet, toutes les en-têtes de titres sont déjà créés dans les pages et sont optimisées pour le SEO (référencement naturel).



## Adresse et Géo-localisation

School Information

Address \*

Dorfstrasse 23

Please enter the listing street address. eg. : 230 Vine Street

Country \*

Switzerland

Click on above field and type to filter list.

Region \*

Bern

Click on above field and type to filter list or add a new region.

City \*

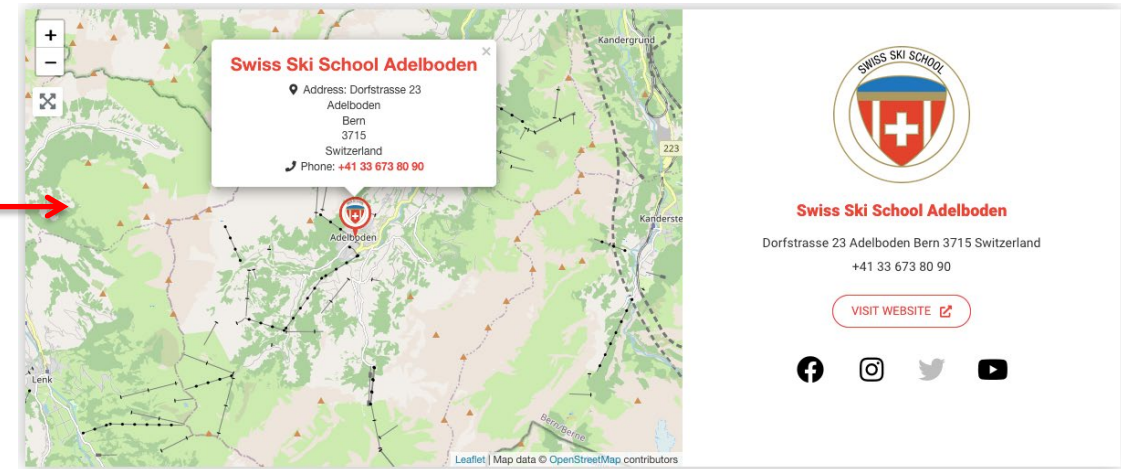
Adelboden

Click on above field and type to filter list or add a new city.

Zip/Post Code

3715

Please enter listing Zip/Post Code

[illegible]

Vous pouvez éditer votre adresse, même si toutes les adresses des école du site ont déjà été renseignées. Plusieurs champs vous permettent de le faire.

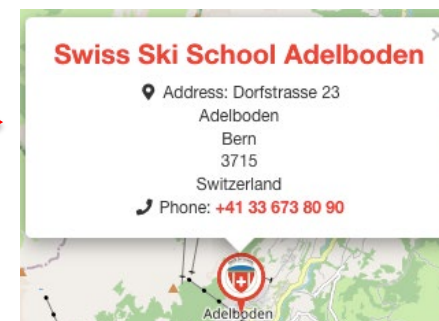
Un peu plus bas, vous pouvez éditer vos coordonnées de latitude et longitude. Elles permettent de situer vos écoles sur plusieurs Maps dans le site et aux utilisateurs de vous géo-localiser.

Merci de laisser la Valeur « *Default Map* » sur l'option « *Select Map View* ».

## Informations et liens importants

**Phone**

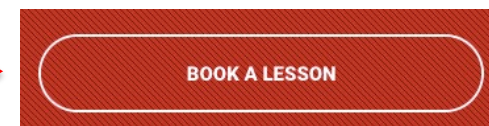
You can enter phone number, cell phone number etc.



Votre numéro de téléphone est visible à plusieurs endroits sur le site, et peut être très utile aux utilisateurs. S'il est vide, il ne s'affichera pas sur votre fiche.

**Booking link**

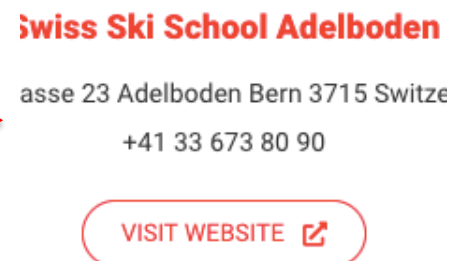
start with https://..



Le lien de Booking est le lien le plus important de votre fiche. Il est la passerelle de réservation entre Swiss Ski School et votre école. S'il est vide, il ne s'affichera pas sur votre fiche.

**Website**


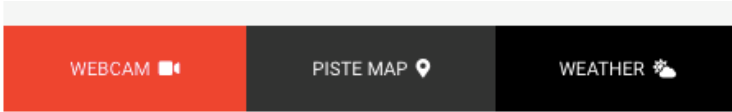
You can enter your business or listing website starting by https://..



Le lien vers votre site Web en bas de votre fiche. Utile pour l'utilisateur et votre référencement naturel (SEO). S'il est vide, il ne s'affichera pas sur votre fiche.

Contact link	<input type="text" value="https://www.skischule-adelboden.ch/en/w/home"/>		
	<small>start with https://..</small>		

Lien direct pour vous contacter. Ceci doit être une URL et non une adresse email.  
S'il est vide, il ne s'affichera pas sur votre fiche.

Weather link	<input type="text" value="http://snow.myswitzerland.com/detail.jsf?id=102&amp;lang=en"/>		
Webcam link	<input type="text" value="http://snow.myswitzerland.com/detail.jsf?id=102&amp;lang=en"/>		
Pistes map link	<input type="text" value="http://snow.myswitzerland.com/detail.jsf?id=102&amp;lang=en"/>		

Des boutons vers la météo, la Webcam et le plan des pistes sont disponibles dans votre fiche pour les utilisateurs. Ils doivent contenir une URL.  
S'ils sont vides, les boutons ne seront pas cliquables.

Facebook	<input type="text" value="https://www.facebook.com/SkischuleAdelboden/"/>		<div> <b>Swiss Ski School Adelboden</b>  Dorfstrasse 23 Adelboden Bern 3715 Switzerland  +41 33 673 80 90  <div>VISIT WEBSITE </div> <div>     </div> </div>
instagram	<input type="text" value="https://www.instagram.com/skischule_adelboden/"/>		
Twitter	<input type="text"/>		
Youtube	<input type="text" value="https://www.youtube.com/channel/UCtNtdKP3v6Nkjk3EOOTxM_g"/>		

Liens vers vos différents comptes de réseaux sociaux affichés en bas de votre fiche.  
S'ils sont vides, ils seront grisés et non cliquables.

Instructors  
number

100

100+  
Instructors

Nombre d'instructeurs disponibles dans votre école.

Activities \*

× Biking

× Cross-Country Skiing

× Freestyle

× Other Winter Activities

× Skiing

× Skitouring, Freeride, Backcountry

× Snowboarding

× Telemark skiing

SELECT category FROM here. SELECT at least one CATEGORY

Les activités disponibles dans votre école. C'est un champ important car il permet de classer votre école dans le moteur par centre d'intérêt des utilisateurs.

Toutes les activités sont pré-enregistrées, vous ne pouvez pas renseigner d'activité non disponible dans la liste.

En cliquant dans le champ, une liste de sélection vous permet de choisir vos activités et de les ajouter en cliquant dessus. Pour supprimer une activité, il suffit de cliquer sur la croix à gauche de la pastille.

Activities \*

× Biking

× Cross-Country Skiing

× Freestyle

× Other Winter Activities

× Skiing

× Skitouring, Freeride, Backcountry

× Snowboarding

× Telemark skiing

Biathlon

Biking

Climbing

Cross-Country Skiing

Freestyle

Hiking

Mountaineering

Default Category \*

Email

**Note :** que vous éditiez une fiche anglaise, française, allemande ou italienne, les activités sont les mêmes mais n'ont pas les mêmes noms.

Assurez-vous de disposer de leurs traductions.

Pour vous aider, la liste complète des activités Eté et Hiver est disponible dans le menu principal du site « Activités ».

Vous pouvez switcher de langue via le menu principal.



Email

skischule@adelboden.ch

You can enter your business or listing email.

Il est possible de renseigner votre email, mais celui-ci n'est pour le moment pas utilisé sur les fiches écoles car nous utilisons une URL de contact. Il n'est donc pas nécessaire de le renseigner.

Video

<https://www.youtube.com/watch?v=n50SGexsku0>

Pour illustrer votre page, il est possible d'intégrer votre propre vidéo Youtube. Cette vidéo est placée sous la description de votre Ecole.

☒ Swiss Snow kids village label  
kids\_village\_label

☒ swiss snow league label  
swiss\_snow\_league\_label

☐ Swiss Snow Playground label

☐ Ovo-Track Label

☒ English

☒ French

☒ German

☒ Italian

☐ Dutch

☐ Spanish

☐ Chinese

## Available in our School



**SWISS SNOW KIDS  
VILLAGE**

School featuring Swiss  
Snow Kids Village



**SWISS SNOW  
LEAGUE**

School featuring Swiss  
Snow League



## Languages spoken in the School

✓ **ENGLISH**  
✓ **FRANÇAIS**  
✓ **DEUTSCH**  
✓ **ITALIANO**

Plusieurs cases à cocher sont disponibles. Elles vous permettent de préciser sur votre fiche, certains labels/activités et les langues parlées dans votre école.

En cochant « *Swiss Snow Kids Village* », vous ferez apparaître un label sur votre fiche. Idem pour « *Swiss Snow League* », « *Ovo-Track* » ou « *Swiss Snow Playground* ».

Concernant les langues, le fonctionnement est le même : vous pouvez cocher celles parlées dans votre école et elles s'afficheront sur votre fiche.

Special Offer 1 - Name	<input type="text"/>
Special Offer 1 - Description	<div></div>
Special Offer 1 - Link	<input type="text"/>

Sur chaque fiche Ecole, il est possible de renseigner **jusqu'à 3 Offres spéciales** (Special Offer 1, Special Offer 2, Special Offer 3).

Chaque Offre spéciale peut contenir un **titre**, une **description courte** et une **URL de lien** vers l'offre.

School Tags

Separate School tags with commas

✕ Bern ✕ Swiss Snow Kids Village

[Choose from the most used School tags](#)

Sur la partie supérieure droite de l'écran, sont disponibles les « *School Tags* ».

Ils sont importants car ils permettent de classer vos écoles dans le site par offres proposées et par régions (recherche via la carte de Suisse et liens de régions).

Les **Tags Offres** possibles sont :

Swiss Snow Kids Village, Swiss Snow League, Swiss Snow Playground et Ovo-Track.

Les Tags Régions possibles sont : Berne, Grisons, Suisse Centrale, Suisse Occidentale, Suisse Orientale, Tessin et Valais.

Pour ajouter un Tag, cliquez dans le champ et commencez à saisir le début du Tag souhaité. L'auto-complétion vous proposera les Tags disponibles. Cliquez sur l'élément de liste souhaité puis sur le bouton « *Add* ».

Pour supprimer des Tags, cliquez sur la croix bleue à gauche du Tag.

**Publish**

[Preview Changes](#)

**Status: Published** [Edit](#)

**Visibility: Public**

☐ **Minor edit - don't update translation**

[Update](#)

Enfin pour publier vos modifications sur le site, utilisez le bloc « *Publish* » en haut à droite de l' écran.

Vous pouvez voir un aperçu de votre fiche avant publication en cliquant sur le bouton « *Preview change* ».

Merci de **toujours** laisser le statut de votre fiche sur « *Published* ».

La case à cocher « *Minor edit – don't update translation* » est facultative. Elle peut être cochée si vous n'apportez des modifications mineures que sur la fiche d'une seule langue, et que les autres n'ont pas à être modifiées.

**Le mieux est tout de même de la laisser décochée** afin que les Super administrateurs du site puissent constater les différences de version entre chaque fiche pour intervenir en cas de besoin.

En cliquant sur le bouton bleu « *Update* », votre fiche est enregistrée et publiée.

#### **RAPPEL IMPORTANT : 1 Ecole = 4 Fiches**

Il existe 1 fiche par langue disponible : anglais, français, allemand et italien.

Ceci implique que lorsque vous modifiez la fiche d'une langue, vous devez modifier les 3 autres fiches pour que vos modifications soient effectives dans toutes les langues.

Vous pouvez changer de langue grâce au menu principal sur la partie front-office (partie publique) et éditer les versions linguistiques des fiches grâce au bouton « *Edit School* » de la **Toolbar** (voir page 6).

## BACKLINK POUR RENFORCER LA MARQUE

## FAITES UN LIEN VERS SWISS SKI SCHOOL !

Le site Swiss Ski School se veut un outil de promotion important pour les différentes écoles du réseau  
Nous espérons vous apporter du trafic grâce aux outils et aux fiches qui vous sont dédiées.  
Nous serions ravis de recevoir quelques backlinks depuis vos différents sites Web. Vers la Home page ou vos propres  
fiches Ecole.



Un lien de votre site vers celui de [www.swiss-ski-school.ch](http://www.swiss-ski-school.ch) est un lien de qualité qui permettra de pérenniser et de conforter le bon référencement naturel du portail officiel des Ecoles Suisses de Ski sur les moteurs de recherche comme Google

## COMMENT FAIRE ?

C'est très simple, il suffit de demander à votre informaticien de rajouter un lien dans votre page partenaires ou sur le bas du site (Footer) . Le lien doit-être cliquable sous forme de logo ou de texte.

MERCI POUR NOUS TOUS !

## ATTENTION AUX # ACTIVITES



Certains administrateurs écoles ont compris comment réaliser les modifications. Bravo ! Mais attention à :

- L'ajout de # Activités est possible pour tous les administrateurs
  - Il ne faut pas les créer de votre côté
- Il faut demander à l'admin principal de générer les # sinon cela peut créer des bugs

Pour tout renseignement complémentaire, n'hésitez pas à nous contacter

